

LENNERTS
& PARTNER GmbH

MobileApps - Inventur

Dokumentation



MobileApps - Inventur

INHALT

| | | |
|-----|---------------------------------------|----|
| 1 | Allgemein | 2 |
| 1.1 | Beschreibung | 2 |
| 1.2 | Voraussetzungen | 2 |
| 2 | Ablauf | 3 |
| 3 | Inventur | 4 |
| 3.1 | Menü..... | 4 |
| 3.2 | Erfassung von Inventurbeständen | 6 |
| 4 | Konfiguration der mobilen App | 12 |

1 ALLGEMEIN

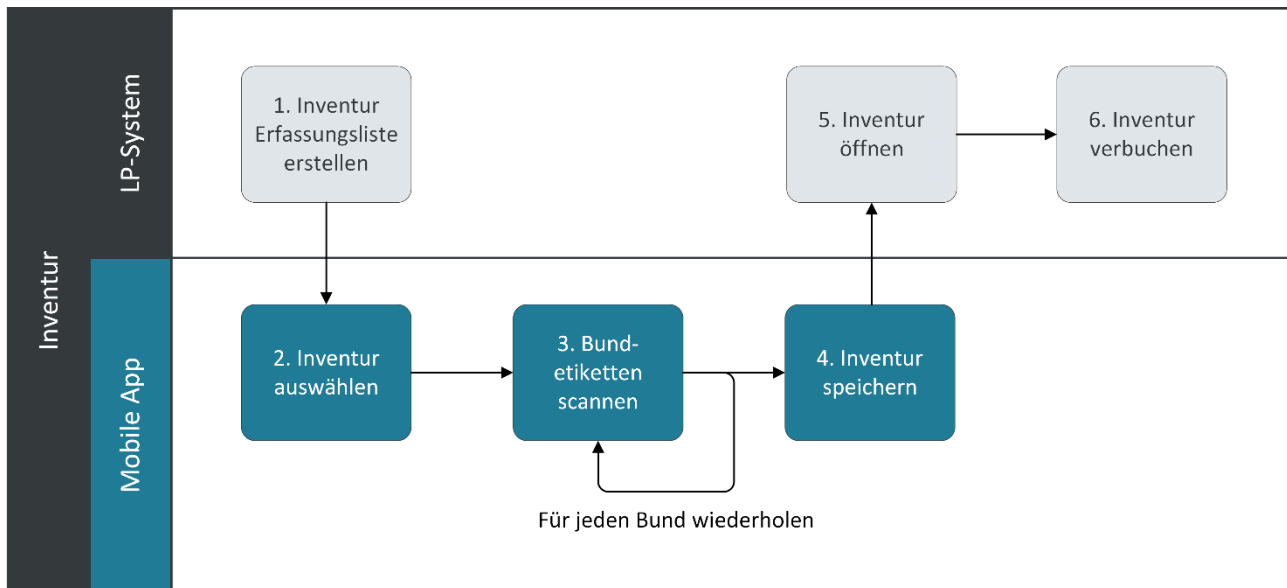
1.1 BESCHREIBUNG

Die mobile App "Inventur" wurde so konzipiert, dass diese auf einem mobilen Scanner läuft. Sie erlaubt die Erfassung von Inventurmengen je Bund.

1.2 VORAUSSETZUNGEN

Die mobile App benötigt ein Gerät, welches entweder mit Windows 10 Betriebssystem in der Mindestversion 1809 oder mit Android Betriebssystem in der Mindestversion 8.0 ausgestattet ist.

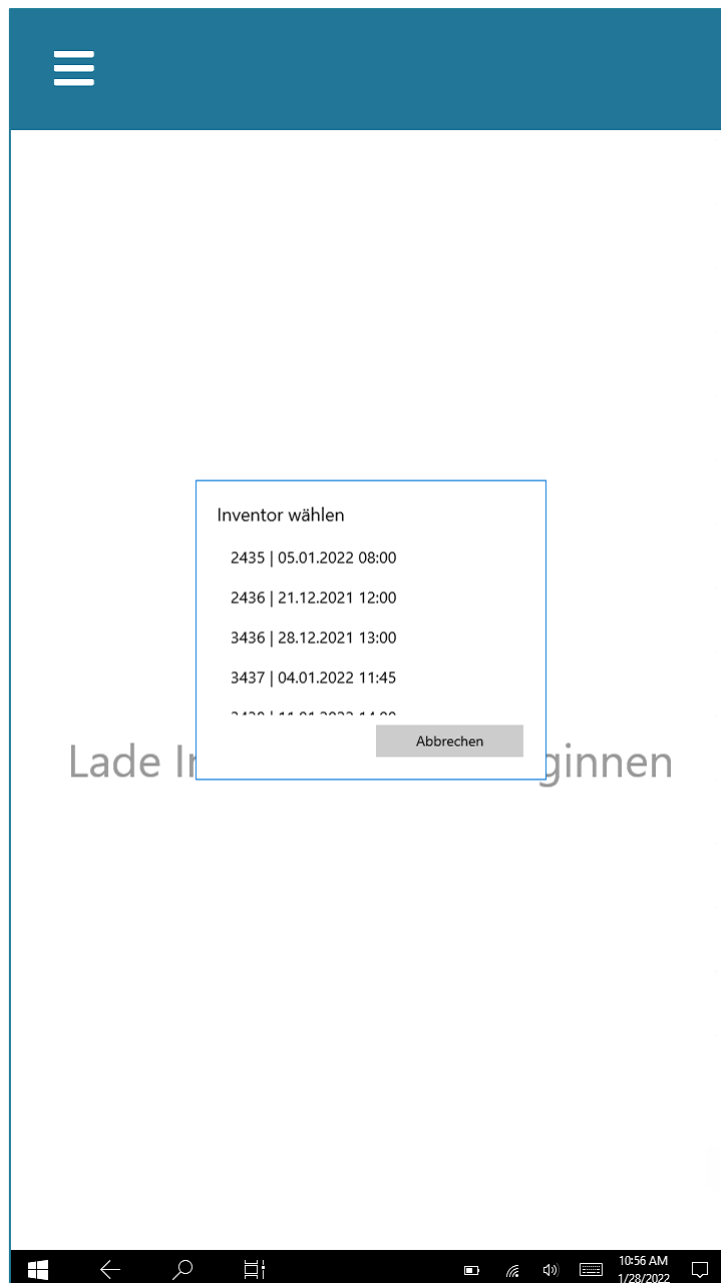
2 ABLAUF



3 INVENTUR

3.1 MENÜ

Der folgende Bildschirm wird angezeigt nachdem die Applikation gestartet wurde.



Der Button oben links öffnet das Menü.

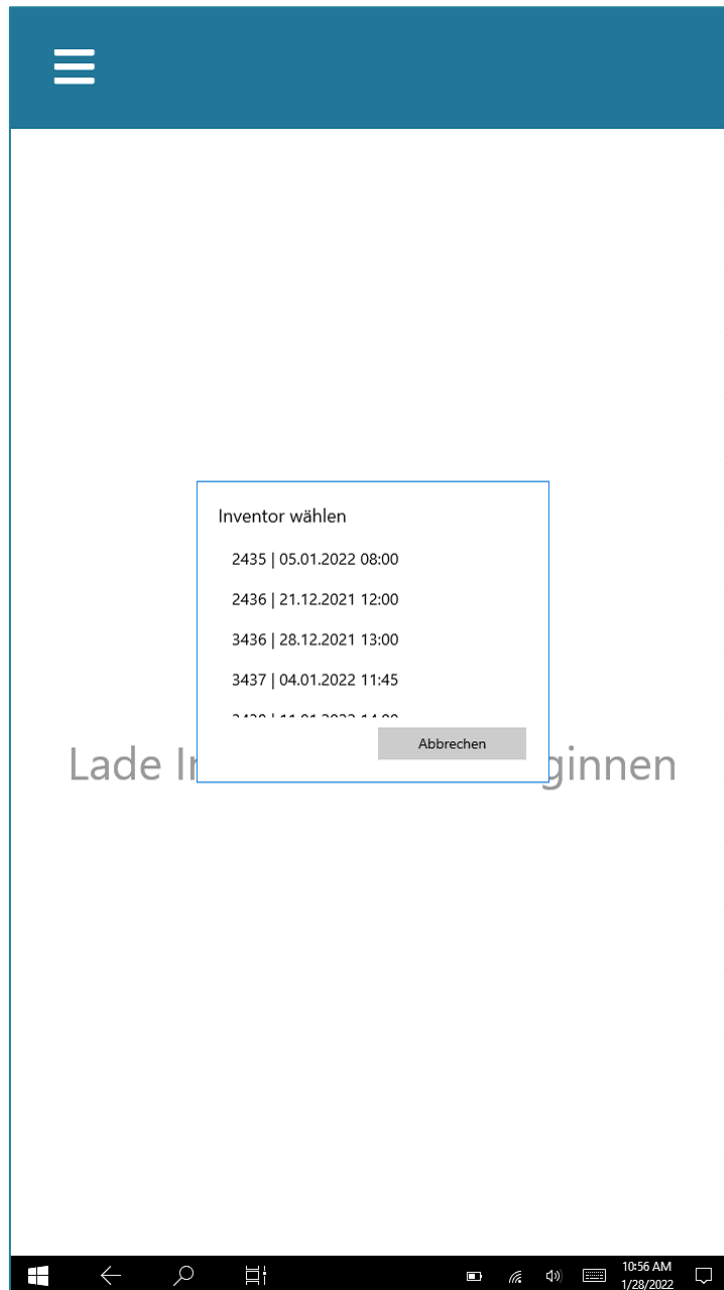


3.2 ERFASSUNG VON INVENTURBESTÄNDEN

Um Inventurbestände zu erfassen wird zunächst in LP-SYSTEM eine neue Inventur angelegt.

[illegible]


Anschließend wird die App auf dem Gerät gestartet. Nach dem Start bzw. durch einen Klick auf den Button „Aktualisieren“ wird eine Liste der vorhandenen und noch nicht gebuchten Inventuren angezeigt. Wählen Sie hier die gewünschte Inventur aus.



Nun scannen Sie die aufzunehmenden Bunde. Für jeden neuen Artikel wird automatisch eine Summenzeile eingefügt. Für jeden neuen Bund wird eine Bundzeile eingefügt und die Summenzeile entsprechend neu berechnet.

| Positionen | | | |
|---------------------------|---------|---------|----------------------|
| BIV14-12 | | | |
| Betonstahl IV 14 mm, 12 m | | | |
| 📊 2.500 | | 🏷️ 1 | |
| # | Gewicht | Charge | Barcode |
| 1 | 2.500 | 1056019 | 0001197 1056019/2020 |
| <div>✎</div> | | | |



Die Bunde werden automatisch mit ihrem Eingangsgewicht übernommen. Sollte dieses Gewicht geändert werden müssen, können Sie den entsprechenden Bund wählen und den Bearbeiten-Button unten klicken.



Positionen

BIV14-12


Betonstahl IV 14 mm, 12 m

 2.500  1

| # | Gewicht | Charge | Barcode |
|---|---------|---------|----------------------|
| 1 | 2.500 | 1056019 | 0001197 1056019/2020 |

BIV20-12

Betonstahl IV 20 mm, 12 m


 5.000


| # | Gewicht | Charge | Barcode |
|---|---------|--------|------------|
| 1 | 2.500 | | 56053/2020 |
| 2 | 2.500 | | 61049/2020 |

Gewicht aktualisieren

Neues Gewicht eingeben

Ok Abbrechen





Ist die Erfassung der Inventurbestände abgeschlossen, klicken Sie auf den Button „Speichern“.

LENNERTS
& PARTNER GmbH

Die Inventur mit den erfassten Mengen kann nun in LP-SYSTEM geöffnet werden.

[illegible]

Unter dem Tab „Chargen“ können die gescannten Bunde mit Chargennummern geprüft werden.

[illegible]

4 KONFIGURATION DER MOBILEN APP

Wählen Sie im Menü den Punkt „Einstellungen“ um die App zu konfigurieren. In den Einstellungen können Sie die Sprache der App wählen.

